

进出口月度统计报告

贸易国：加拿大 农产品

2007年4月

中华人民共和国商务部对外贸易司



一、概述

2007年4月，加拿大农产品出口金额25.7亿美元，环比增长0.3%。2007年1至4月，加拿大农产品出口金额97.0亿美元。2007年4月，加拿大农产品进口金额19.3亿美元，环比增长2.1%。2007年1至4月，加拿大农产品进口金额73.7亿美元。

2007年4月，自加拿大进口农产品的国家和地区中，按金额排名第一位是美国，金额14.6亿美元；第二位是日本，金额2.3亿美元；第三位是墨西哥，金额1.2亿美元。

2007年4月，对加拿大出口农产品的国家和地区中，按金额排名第一位是美国，金额10.8亿美元；第二位是墨西哥，金额9,410.1万美元；第三位是智利，金额6,321.8万美元。

2007年1-

4月，自加拿大进口农产品的国家和地区中，按金额排名第一位是美国，金额56.5亿美元；第二位是日本，金额8.6亿美元；第三位是墨西哥，金额3.6亿美元。

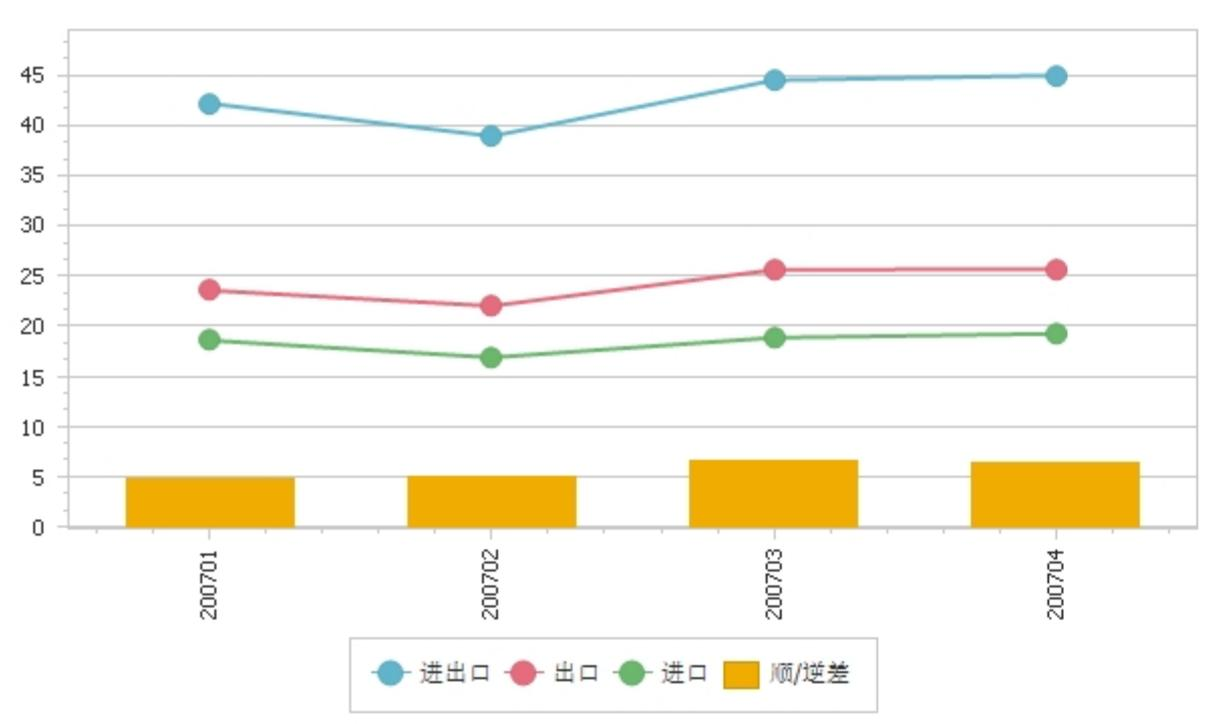
2007年1-

4月，对加拿大出口农产品的国家和地区中，按金额排名第一位是美国，金额40.9亿美元；第二位是墨西哥，金额4.1亿美元；第三位是中国，金额2.6亿美元。

二、各月进出口走势

表1：2007年1月-4月各月进出口金额

金额单位：亿美元



三、分大洲情况图示

表2：2007年4月分洲出口金额

金额单位：亿美元

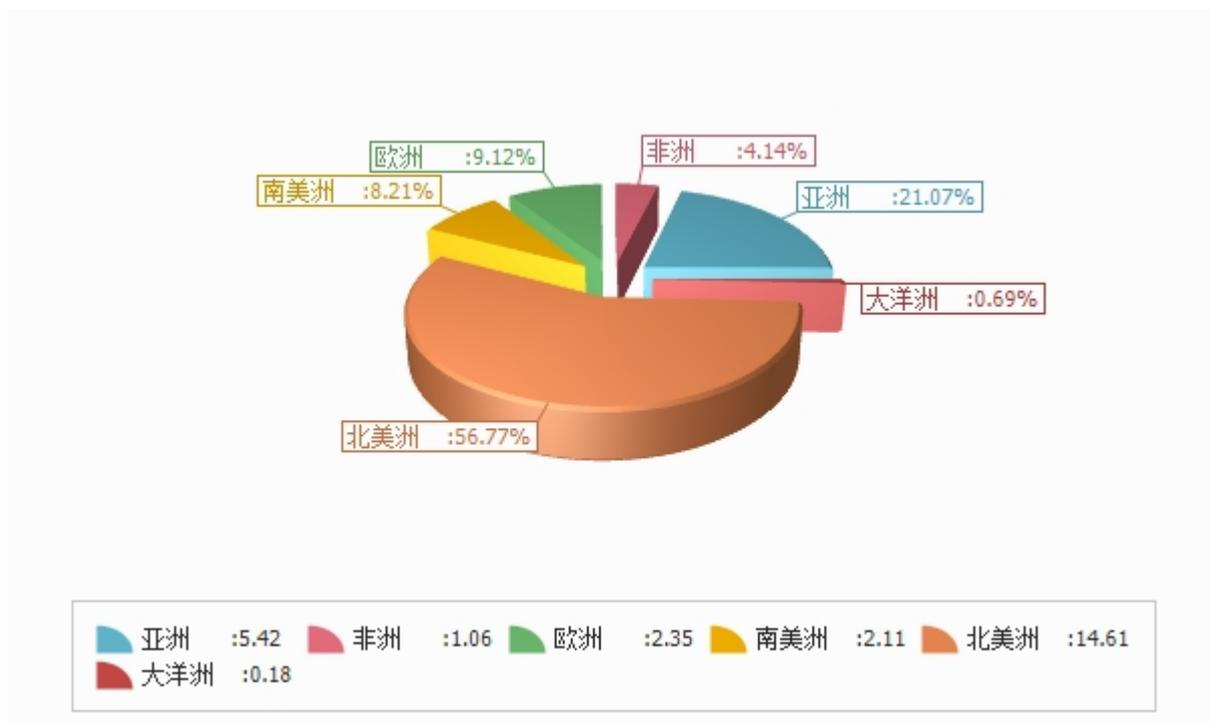


表3：2007年4月分洲进口金额

金额单位：亿美元

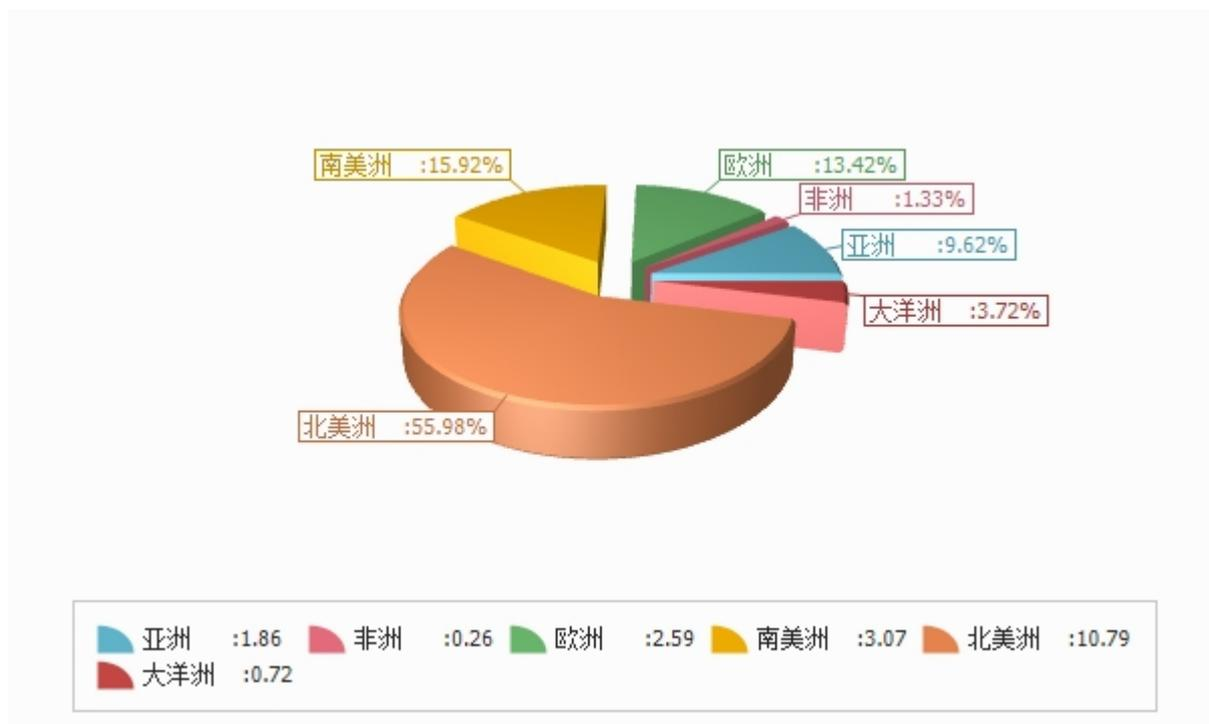


表4：2007年1-4月分洲出口金额

金额单位：亿美元

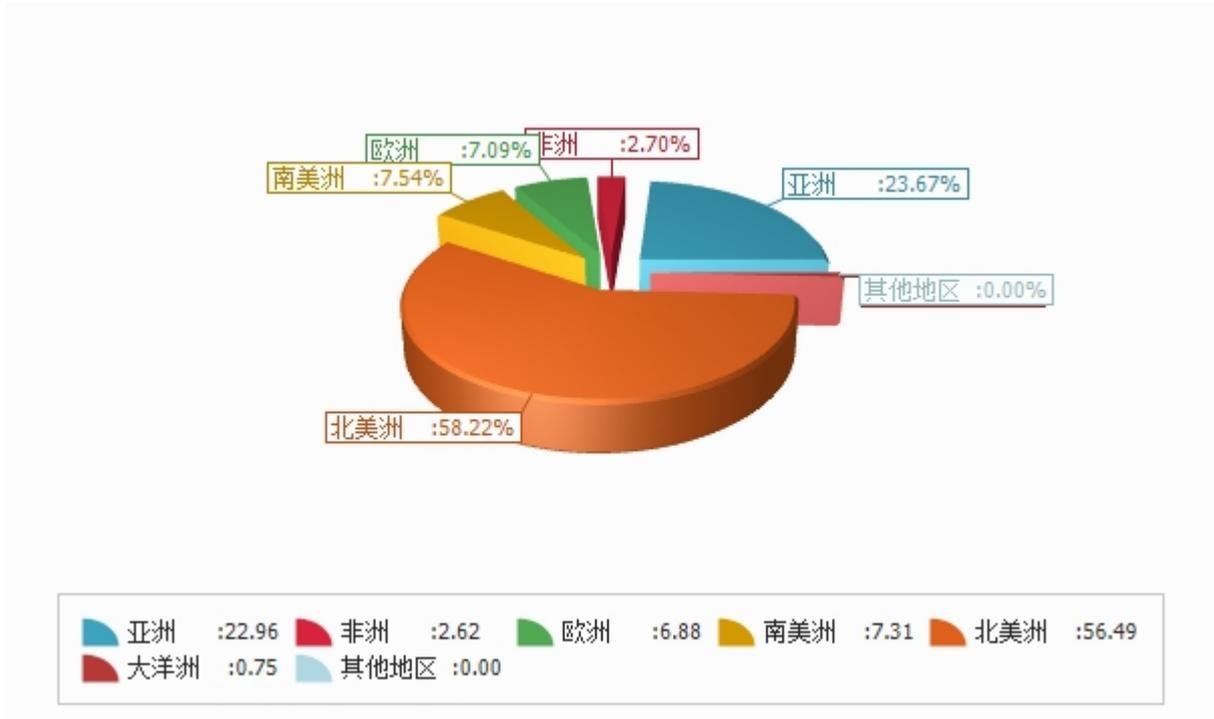
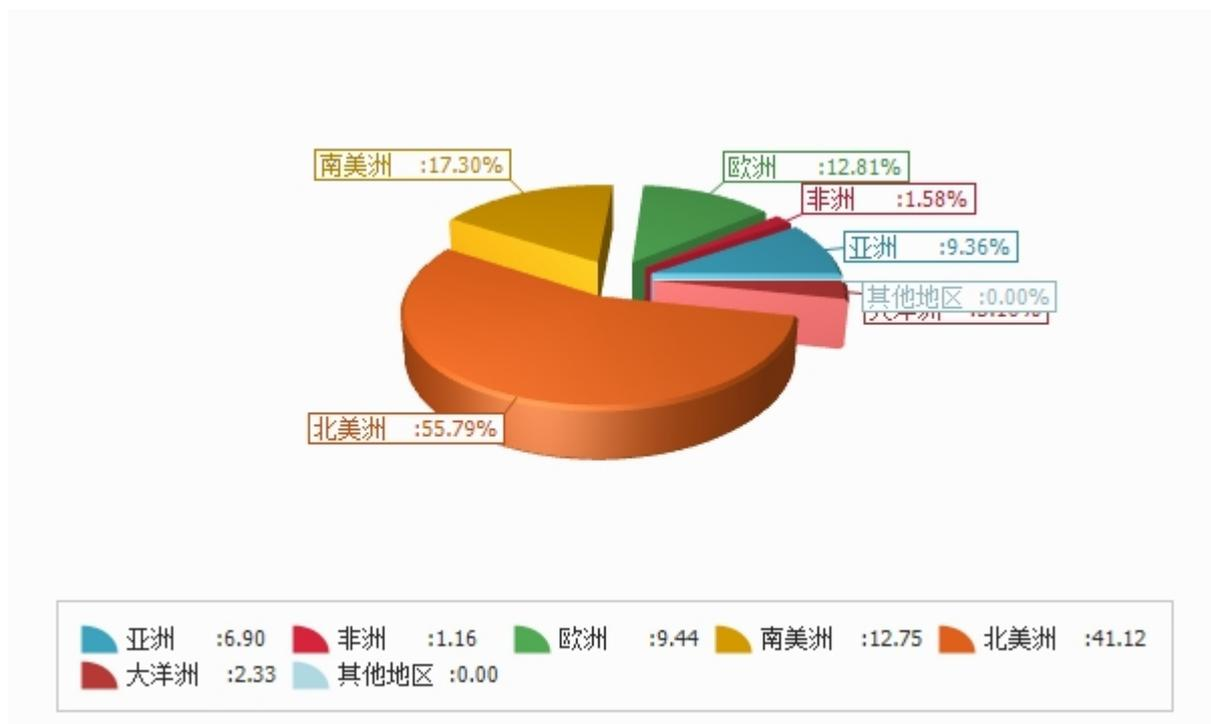


表5：2007年1-4月分洲进口金额

金额单位：亿美元





四、分国家（地区）情况

表6：2007年4月分国家（地区）出口情况（前20名当月）

单位：美元

国别(或地区)	2007年4月 金额
美国	1,460,515,426.0
日本	226,624,933.0
墨西哥	115,638,272.0
中国	59,318,808.0
意大利	41,563,749.0
韩国	38,954,303.0
英国	37,469,835.0
苏丹	37,426,595.0
比利时	35,643,850.0
印度尼西亚	30,373,758.0
印度	29,549,768.0
阿拉伯联合酋长国	27,990,694.0
荷兰	26,517,466.0
香港	24,262,472.0
秘鲁	22,212,416.0
德国	22,144,640.0
菲律宾	18,017,712.0
摩洛哥	17,255,928.0
台湾省	16,002,932.0
斯里兰卡	15,649,284.0

仅显示按金额排名前10名的国家和地区。



表7：2007年4月分国家（地区）进口情况（前20名当月）

单位：美元

国别(或地区)	2007年4月 金额
美国	1,075,921,986.0
墨西哥	94,101,219.0
智利	63,217,551.0
中国	57,490,185.0
意大利	53,275,564.0
法国	47,775,510.0
新西兰	35,954,469.0
澳大利亚	34,926,249.0
泰国	34,442,000.0
危地马拉	31,094,231.0
英国	29,281,879.0
荷兰	28,178,407.0
巴西	27,718,053.0
德国	20,914,061.0
哥斯达黎加	18,407,951.0
哥伦比亚	17,211,565.0
印度	14,852,088.0
马来西亚	14,657,165.0
西班牙	14,099,029.0
越南	12,801,435.0

仅显示按金额排名前10名的国家和地区。

表8：2007年1-4月分国家（地区）出口情况（前20名累计）

单位：美元

国别(或地区)	2007年1—4月 金额
美国	5,647,381,414.0
日本	859,059,580.0
墨西哥	356,410,322.0
中国	342,117,113.0
韩国	136,094,373.0
香港	126,244,409.0
巴基斯坦	120,162,859.0
英国	107,341,644.0
意大利	99,511,630.0
印度尼西亚	85,153,913.0
德国	78,779,962.0
委内瑞拉	77,184,111.0
阿拉伯联合酋长国	75,687,810.0
荷兰	73,104,184.0
伊拉克	65,957,988.0
斯里兰卡	62,545,134.0
印度	59,850,049.0
苏丹	59,768,960.0
澳大利亚	58,811,664.0
哥伦比亚	58,146,869.0

仅显示按金额排名前10名的国家和地区。



表9：2007年1-4月分国家（地区）进口情况（前20名累计）

单位：美元

国别(或地区)	2007年1—4月 金额
美国	4,088,755,339.0
墨西哥	405,712,739.0
中国	259,154,965.0
智利	237,514,600.0
意大利	179,423,386.0
巴西	171,454,265.0
法国	165,614,784.0
泰国	125,719,977.0
澳大利亚	116,083,083.0
新西兰	112,818,876.0
荷兰	109,480,765.0
英国	99,787,510.0
哥伦比亚	89,032,474.0
德国	72,831,841.0
哥斯达黎加	72,422,255.0
危地马拉	70,398,877.0
西班牙	58,551,466.0
印度	51,698,931.0
摩洛哥	46,548,250.0
比利时	45,748,270.0

仅显示按金额排名前10名的国家和地区。



表10：2007年4月分国家（地区）出口情况（当月）

单位：美元

国别(或地区)	2007年4月 金额
亚洲	542,205,657.0
阿富汗	137,990.0
巴林	187,181.0
孟加拉国	12,009,159.0
文莱	14,895.0
柬埔寨	36,961.0
塞浦路斯	128,030.0
朝鲜	83,260.0
香港	24,262,472.0
印度	29,549,768.0
印度尼西亚	30,373,758.0
伊朗	574,568.0
伊拉克	371.0
以色列	2,257,407.0
日本	226,624,933.0
约旦	927,638.0
科威特	1,429,596.0
黎巴嫩	1,128,468.0
澳门	1,753,896.0
马来西亚	8,939,680.0
尼泊尔	66,207.0
阿曼	82,957.0
巴基斯坦	2,543,192.0
菲律宾	18,017,712.0
卡塔尔	257,669.0
沙特阿拉伯	4,793,277.0
新加坡	2,266,513.0
韩国	38,954,303.0
斯里兰卡	15,649,284.0
叙利亚	140,263.0
泰国	3,492,777.0
土耳其	2,124,094.0
阿拉伯联合酋长国	27,990,694.0



国别(或地区)	2007年4月 金额
也门	1,522,881.0
越南	8,562,063.0
中国	59,318,808.0
台湾省	16,002,932.0
非洲	106,409,753.0
阿尔及利亚	13,002,767.0
安哥拉	1,276,256.0
贝宁	1,944.0
布隆迪	515,835.0
喀麦隆	21,296.0
刚果(布)	59,465.0
吉布提	1,062.0
埃及	1,451,526.0
埃塞俄比亚	4,150,117.0
加蓬	32,126.0
加纳	7,062,450.0
几内亚	23,731.0
科特迪瓦	314,708.0
肯尼亚	835,868.0
利比里亚	200,667.0
马达加斯加	38,559.0
马拉维	13,801.0
毛里塔尼亚	3,850,110.0
毛里求斯	108,616.0
摩洛哥	17,255,928.0
莫桑比克	7,786.0
尼日利亚	3,930,932.0
卢旺达	49,656.0
塞内加尔	2,772,627.0
塞拉利昂	187,582.0
索马里	223,450.0
南非	9,993,913.0
苏丹	37,426,595.0
坦桑尼亚	933,974.0
乌干达	603,975.0
斯威士兰	27,661.0



国别(或地区)	2007年4月 金额
非洲其他	34,770.0
欧洲	234,717,956.0
比利时	35,643,850.0
丹麦	9,619,703.0
英国	37,469,835.0
德国	22,144,640.0
法国	14,880,257.0
爱尔兰	2,846,455.0
意大利	41,563,749.0
卢森堡	16,676.0
荷兰	26,517,466.0
希腊	781,440.0
葡萄牙	3,352,950.0
西班牙	5,324,210.0
阿尔巴尼亚	32,439.0
安道尔	1,017.0
奥地利	496,679.0
保加利亚	636,915.0
芬兰	583,569.0
匈牙利	537,715.0
冰岛	866,230.0
马耳他	7,466.0
挪威	2,462,290.0
波兰	1,904,904.0
瑞典	1,784,675.0
瑞士	4,189,365.0
爱沙尼亚	584,349.0
拉脱维亚	242,365.0
立陶宛	73,521.0
格鲁吉亚	252,869.0
亚美尼亚	709,156.0
阿塞拜疆	273,057.0
白俄罗斯	1.0
俄罗斯联邦	12,642,544.0
乌克兰	929,944.0
斯洛文尼亚	342,986.0



国别(或地区)	2007年4月 金额
克罗地亚	456,013.0
捷克	2,443,561.0
斯洛伐克	180,107.0
马其顿	1,704,831.0
波斯尼亚—黑塞哥维那	85,217.0
塞尔维亚	91,535.0
黑山	41,405.0
南美洲	211,154,133.0
安提瓜和巴布达	264,300.0
阿根廷	304,926.0
阿鲁巴岛	279,469.0
巴哈马	997,423.0
巴巴多斯	1,025,339.0
伯利兹	262,212.0
巴西	4,113,436.0
开曼群岛	44,046.0
智利	3,288,919.0
哥伦比亚	9,598,734.0
多米尼克	65,610.0
哥斯达黎加	1,927,633.0
古巴	7,856,357.0
多米尼加共和国	2,198,163.0
厄瓜多尔	6,816,457.0
格林纳达	90,480.0
危地马拉	1,580,303.0
圭亚那	131,773.0
海地	1,406,262.0
洪都拉斯	234,820.0
牙买加	9,476,725.0
墨西哥	115,638,272.0
蒙特塞拉特	14,548.0
尼加拉瓜	50,015.0
巴拿马	2,737,953.0
巴拉圭	22,772.0
秘鲁	22,212,416.0
圣卢西亚	176,882.0



国别(或地区)	2007年4月 金额
圣文森特和格林纳丁斯	198,224.0
萨尔瓦多	283,058.0
苏里南	344,668.0
特立尼达和多巴哥	3,268,261.0
特克斯和凯科斯群岛	30,097.0
乌拉圭	241,927.0
委内瑞拉	12,773,926.0
英属维尔京群岛	43,765.0
圣其茨--尼维斯	156,103.0
圣皮埃尔和密克隆	372,390.0
荷属安地列斯群岛	549,630.0
拉美洲其他	75,839.0
北美洲	1,460,962,728.0
美国	1,460,515,426.0
百慕大	447,302.0
大洋洲	17,813,182.0
澳大利亚	13,707,715.0
新喀里多尼亚	136,882.0
新西兰	3,760,341.0
法属波利尼西亚	142,146.0
大洋洲其他	66,098.0
*欧盟28国	210,564,086.0

*此项为特殊地区专项统计，计算总额时请勿统计在内。

表11：2007年4月分国家（地区）进口情况（当月）

单位：美元

国别(或地区)	2007年4月 金额
亚洲	185,557,633.0
阿富汗	7,814.0
孟加拉国	551,631.0
不丹	1,389.0
缅甸	433,667.0
柬埔寨	47,694.0
塞浦路斯	498,587.0
香港	1,942,908.0
印度	14,852,088.0
印度尼西亚	4,867,106.0
伊朗	2,940,512.0
以色列	1,809,641.0
日本	4,576,998.0
约旦	21,010.0
黎巴嫩	740,434.0
澳门	5,739.0
马来西亚	14,657,165.0
马尔代夫	8,440.0
蒙古	13,465.0
尼泊尔	33,114.0
阿曼	84,252.0
巴基斯坦	1,137,518.0
菲律宾	10,949,028.0
沙特阿拉伯	140,684.0
新加坡	1,174,219.0
韩国	3,643,319.0
斯里兰卡	1,485,159.0
叙利亚	110,563.0
泰国	34,442,000.0
土耳其	8,311,613.0
阿拉伯联合酋长国	544,046.0
也门	4,702.0
越南	12,801,435.0



国别(或地区)	2007年4月 金额
中国	57,490,185.0
台湾省	5,190,191.0
东帝汶	34,473.0
塔吉克斯坦	102.0
土库曼斯坦	990.0
乌兹别克斯坦	3,752.0
非洲	25,695,241.0
阿尔及利亚	308,339.0
喀麦隆	779.0
科摩罗	91.0
埃及	1,316,077.0
埃塞俄比亚	494,822.0
加纳	372,229.0
几内亚	1,790.0
科特迪瓦	5,357,571.0
肯尼亚	1,008,931.0
利比里亚	1,165.0
马达加斯加	371,114.0
马拉维	65,214.0
马里	2,459.0
毛里塔尼亚	124.0
毛里求斯	49,375.0
摩洛哥	8,196,921.0
纳米比亚	201.0
尼日利亚	1,163,412.0
卢旺达	15,673.0
塞内加尔	168,332.0
塞舌尔	148,610.0
塞拉利昂	4,806.0
索马里	75.0
南非	5,777,836.0
苏丹	4,140.0
坦桑尼亚	163,614.0
多哥	6,835.0
突尼斯	648,954.0
乌干达	37,420.0



国别(或地区)	2007年4月 金额
布基纳法索	993.0
刚果(金)	89.0
赞比亚	523.0
津巴布韦	6,642.0
斯威士兰	85.0
欧洲	258,821,567.0
比利时	12,159,037.0
丹麦	4,545,888.0
英国	29,281,879.0
德国	20,914,061.0
法国	47,775,510.0
爱尔兰	9,589,508.0
意大利	53,275,564.0
荷兰	28,178,407.0
希腊	5,658,253.0
葡萄牙	3,068,496.0
西班牙	14,099,029.0
阿尔巴尼亚	17,655.0
安道尔	182.0
奥地利	3,755,363.0
保加利亚	915,895.0
芬兰	532,940.0
匈牙利	506,150.0
冰岛	1,222,435.0
马耳他	51,323.0
挪威	2,872,943.0
波兰	3,522,948.0
罗马尼亚	97,085.0
瑞典	3,080,925.0
瑞士	4,689,915.0
爱沙尼亚	57,188.0
拉脱维亚	48,198.0
立陶宛	476.0
格鲁吉亚	54,210.0
亚美尼亚	30,848.0
阿塞拜疆	187,900.0



国别(或地区)	2007年4月 金额
白俄罗斯	126,310.0
摩尔多瓦	14,601.0
俄罗斯联邦	5,799,765.0
乌克兰	93,308.0
斯洛文尼亚	142,083.0
克罗地亚	354,923.0
捷克	1,334,915.0
斯洛伐克	75,225.0
马其顿	98,172.0
波斯尼亚—黑塞哥维那	43,736.0
法罗群岛	289,321.0
塞尔维亚	123,050.0
黑山	135,947.0
南美洲	306,888,644.0
安提瓜和巴布达	2,346.0
阿根廷	9,414,825.0
巴哈马	70,303.0
巴巴多斯	424,217.0
伯利兹	904,711.0
玻利维亚	113,466.0
巴西	27,718,053.0
开曼群岛	236.0
智利	63,217,551.0
哥伦比亚	17,211,565.0
哥斯达黎加	18,407,951.0
古巴	457,489.0
多米尼加共和国	1,496,808.0
厄瓜多尔	9,320,922.0
格林纳达	2,347.0
危地马拉	31,094,231.0
圭亚那	536,598.0
海地	289,937.0
洪都拉斯	2,922,538.0
牙买加	1,998,293.0
墨西哥	94,101,219.0
尼加拉瓜	10,487,996.0



国别(或地区)	2007年4月 金额
巴拿马	932,670.0
巴拉圭	284,845.0
秘鲁	10,478,395.0
圣卢西亚	27,691.0
圣文森特和格林纳丁斯	210,818.0
萨尔瓦多	246,775.0
苏里南	19,347.0
特立尼达和多巴哥	980,214.0
乌拉圭	3,395,968.0
委内瑞拉	102,249.0
荷属安地列斯群岛	251.0
拉美洲其他	15,819.0
北美洲	1,079,429,046.0
加拿大	3,398,950.0
美国	1,075,921,986.0
格陵兰	65,075.0
百慕大	43,035.0
大洋洲	71,683,765.0
澳大利亚	34,926,249.0
斐济	604,390.0
瑙鲁	2,574.0
瓦努阿图	6,764.0
新西兰	35,954,469.0
巴布亚新几内亚	131,453.0
所罗门群岛	17,305.0
汤加	187.0
法属波利尼西亚	3,668.0
大洋洲其他	36,706.0
*欧盟28国	243,519,856.0

*此项为特殊地区专项统计，计算总额时请勿统计在内。

表12：2007年1-4月分国家（地区）出口情况（累计）

单位：美元

国别(或地区)	2007年1—4月 金额
亚洲	2,296,470,302.0
阿富汗	599,614.0
巴林	601,030.0
孟加拉国	38,112,401.0
文莱	48,881.0
柬埔寨	207,263.0
塞浦路斯	725,481.0
朝鲜	1,586,783.0
香港	126,244,409.0
印度	59,850,049.0
印度尼西亚	85,153,913.0
伊朗	43,065,136.0
伊拉克	65,957,988.0
以色列	6,998,089.0
日本	859,059,580.0
约旦	4,060,293.0
科威特	6,930,983.0
黎巴嫩	4,301,412.0
澳门	7,171,966.0
马来西亚	29,380,752.0
蒙古	7,242.0
尼泊尔	852,747.0
阿曼	232,074.0
巴基斯坦	120,162,859.0
菲律宾	48,724,319.0
卡塔尔	869,657.0
沙特阿拉伯	18,163,192.0
新加坡	18,844,424.0
韩国	136,094,373.0
斯里兰卡	62,545,134.0
叙利亚	731,960.0
泰国	39,749,557.0
土耳其	6,505,582.0



国别(或地区)	2007年1—4月 金额
阿拉伯联合酋长国	75,687,810.0
也门	1,854,185.0
越南	26,990,782.0
中国	342,117,113.0
台湾省	55,482,651.0
塔吉克斯坦	388,425.0
土库曼斯坦	146,880.0
乌兹别克斯坦	263,313.0
非洲	262,149,800.0
阿尔及利亚	30,723,417.0
安哥拉	4,695,979.0
贝宁	65,437.0
布隆迪	515,835.0
喀麦隆	35,334.0
刚果(布)	142,636.0
吉布提	1,062.0
埃及	11,759,042.0
赤道几内亚	176,400.0
埃塞俄比亚	4,413,931.0
加蓬	250,491.0
冈比亚	64,201.0
加纳	9,695,632.0
几内亚	57,718.0
科特迪瓦	570,365.0
肯尼亚	4,487,523.0
利比里亚	715,491.0
利比亚	5,632,780.0
马达加斯加	38,559.0
马拉维	94,933.0
马里	116,018.0
毛里塔尼亚	4,002,758.0
毛里求斯	543,623.0
摩洛哥	36,308,149.0
莫桑比克	18,234.0
尼日利亚	10,255,500.0
卢旺达	202,134.0



国别(或地区)	2007年1—4月 金额
塞内加尔	3,567,482.0
塞拉利昂	502,749.0
索马里	931,954.0
南非	43,448,242.0
苏丹	59,768,960.0
坦桑尼亚	1,097,893.0
多哥	616,445.0
突尼斯	21,666,431.0
乌干达	1,874,485.0
刚果(金)	2,307,809.0
赞比亚	62,560.0
津巴布韦	143,472.0
斯威士兰	102,101.0
非洲其他	476,035.0
欧洲	688,090,977.0
比利时	57,650,962.0
丹麦	31,764,245.0
英国	107,341,644.0
德国	78,779,962.0
法国	43,541,913.0
爱尔兰	5,256,409.0
意大利	99,511,630.0
卢森堡	140,527.0
荷兰	73,104,184.0
希腊	8,186,327.0
葡萄牙	13,554,764.0
西班牙	22,480,541.0
阿尔巴尼亚	333,933.0
安道尔	1,017.0
奥地利	2,331,252.0
保加利亚	1,531,238.0
芬兰	3,877,802.0
匈牙利	1,463,647.0
冰岛	5,314,273.0
马耳他	128,803.0
挪威	10,708,057.0



国别(或地区)	2007年1—4月 金额
波兰	9,904,791.0
罗马尼亚	1,631,353.0
瑞典	6,573,521.0
瑞士	13,776,551.0
爱沙尼亚	1,241,551.0
拉脱维亚	889,827.0
立陶宛	1,188,346.0
格鲁吉亚	3,412,491.0
亚美尼亚	1,870,414.0
阿塞拜疆	1,155,742.0
白俄罗斯	505,476.0
俄罗斯联邦	56,588,353.0
乌克兰	4,113,657.0
斯洛文尼亚	2,318,424.0
克罗地亚	1,598,416.0
捷克	7,549,341.0
斯洛伐克	775,801.0
马其顿	4,956,093.0
波斯尼亚—黑塞哥维那	351,577.0
塞尔维亚	561,016.0
黑山	125,106.0
南美洲	731,463,775.0
安提瓜和巴布达	912,179.0
阿根廷	2,679,073.0
阿鲁巴岛	947,390.0
巴哈马	3,689,482.0
巴巴多斯	4,480,417.0
伯利兹	693,874.0
玻利维亚	79,942.0
巴西	13,211,789.0
开曼群岛	114,336.0
智利	13,896,706.0
哥伦比亚	58,146,869.0
多米尼克	643,740.0
哥斯达黎加	6,528,684.0
古巴	13,838,244.0



国别(或地区)	2007年1—4月 金额
多米尼加共和国	9,722,426.0
厄瓜多尔	31,674,718.0
格林纳达	854,349.0
危地马拉	18,096,191.0
圭亚那	4,108,937.0
海地	3,777,540.0
洪都拉斯	1,134,826.0
牙买加	27,946,677.0
墨西哥	356,410,322.0
蒙特塞拉特	48,603.0
尼加拉瓜	2,321,805.0
巴拿马	8,278,062.0
巴拉圭	33,131.0
秘鲁	48,487,615.0
圣卢西亚	813,103.0
圣文森特和格林纳丁斯	689,954.0
萨尔瓦多	2,457,709.0
苏里南	1,015,995.0
特立尼达和多巴哥	10,207,790.0
特克斯和凯科斯群岛	134,136.0
乌拉圭	1,038,591.0
委内瑞拉	77,184,111.0
英属维尔京群岛	197,768.0
圣其茨—尼维斯	663,631.0
圣皮埃尔和密克隆	1,464,373.0
荷属安地列斯群岛	2,631,162.0
拉美洲其他	207,525.0
北美洲	5,649,106,882.0
美国	5,647,381,414.0
格陵兰	19,884.0
百慕大	1,705,584.0
大洋洲	75,088,778.0
澳大利亚	58,811,664.0
斐济	4,066.0
新喀里多尼亚	521,175.0
新西兰	14,683,763.0



国别(或地区)	2007年1—4月 金额
基里巴斯	92,699.0
法属波利尼西亚	573,728.0
大洋洲其他	401,683.0
其他地区	12,583.0
国(地)别不详的	12,583.0
*欧盟28国	585,042,702.0

*此项为特殊地区专项统计，计算总额时请勿统计在内。

表13：2007年1-4月分国家（地区）进口情况（累计）

单位：美元

国别(或地区)	2007年1—4月 金额
亚洲	689,884,533.0
阿富汗	54,455.0
孟加拉国	1,998,352.0
不丹	1,779.0
缅甸	746,036.0
柬埔寨	72,187.0
塞浦路斯	1,392,931.0
香港	8,516,434.0
印度	51,698,931.0
印度尼西亚	19,910,763.0
伊朗	10,758,016.0
伊拉克	928.0
以色列	10,621,406.0
日本	19,784,324.0
约旦	360,745.0
科威特	7.0
老挝	6,235.0
黎巴嫩	3,912,942.0
澳门	134,743.0
马来西亚	31,013,310.0
马尔代夫	41,794.0
蒙古	34,936.0
尼泊尔	45,041.0
阿曼	349,858.0
巴基斯坦	4,349,009.0
菲律宾	30,289,302.0
沙特阿拉伯	340,962.0
新加坡	4,956,935.0
韩国	12,695,895.0
斯里兰卡	4,987,240.0
叙利亚	846,404.0
泰国	125,719,977.0
土耳其	26,736,243.0



国别(或地区)	2007年1—4月 金额
阿拉伯联合酋长国	2,331,536.0
也门	37,517.0
越南	39,872,324.0
中国	259,154,965.0
台湾省	15,729,320.0
东帝汶	298,769.0
塔吉克斯坦	102.0
土库曼斯坦	75,884.0
乌兹别克斯坦	5,996.0
非洲	116,134,185.0
阿尔及利亚	833,844.0
贝宁	498.0
布隆迪	48,237.0
喀麦隆	41,293.0
中非	2,894.0
科摩罗	7,059.0
刚果(布)	3,134.0
埃及	4,804,998.0
赤道几内亚	4,702.0
埃塞俄比亚	1,796,844.0
加蓬	11,761.0
冈比亚	2,495.0
加纳	1,448,754.0
几内亚	5,792.0
科特迪瓦	19,749,903.0
肯尼亚	3,723,799.0
利比里亚	1,460.0
马达加斯加	2,143,161.0
马拉维	481,409.0
马里	4,426.0
毛里塔尼亚	4,026.0
毛里求斯	91,731.0
摩洛哥	46,548,250.0
莫桑比克	41,690.0
纳米比亚	2,036.0
尼日尔	620.0



国别(或地区)	2007年1—4月 金额
尼日利亚	1,265,297.0
卢旺达	56,417.0
塞内加尔	458,978.0
塞舌尔	160,040.0
塞拉利昂	135,619.0
索马里	6,909.0
南非	26,766,906.0
苏丹	53,329.0
坦桑尼亚	507,769.0
多哥	1,501,713.0
突尼斯	2,845,733.0
乌干达	431,183.0
布基纳法索	20,640.0
刚果(金)	3,097.0
赞比亚	10,301.0
津巴布韦	105,227.0
斯威士兰	211.0
欧洲	943,683,819.0
比利时	45,748,270.0
丹麦	18,004,109.0
英国	99,787,510.0
德国	72,831,841.0
法国	165,614,784.0
爱尔兰	39,859,584.0
意大利	179,423,386.0
卢森堡	10.0
荷兰	109,480,765.0
希腊	19,356,965.0
葡萄牙	13,546,921.0
西班牙	58,551,466.0
阿尔巴尼亚	72,531.0
安道尔	182.0
奥地利	9,281,564.0
保加利亚	2,182,175.0
芬兰	2,155,491.0
匈牙利	2,228,297.0



国别(或地区)	2007年1—4月 金额
冰岛	3,773,559.0
马耳他	135,570.0
挪威	13,050,144.0
波兰	11,615,231.0
罗马尼亚	340,730.0
瑞典	13,778,075.0
瑞士	27,549,937.0
爱沙尼亚	604,576.0
拉脱维亚	193,174.0
立陶宛	179,251.0
格鲁吉亚	120,763.0
亚美尼亚	49,793.0
阿塞拜疆	787,567.0
白俄罗斯	381,833.0
摩尔多瓦	89,789.0
俄罗斯联邦	24,434,783.0
乌克兰	560,787.0
斯洛文尼亚	561,783.0
克罗地亚	1,244,361.0
捷克	2,934,148.0
斯洛伐克	275,225.0
马其顿	513,190.0
波斯尼亚—黑塞哥维那	146,459.0
法罗群岛	1,231,488.0
塞尔维亚	729,697.0
黑山	276,055.0
南美洲	1,275,086,618.0
安提瓜和巴布达	2,670.0
阿根廷	44,257,071.0
巴哈马	2,536,091.0
巴巴多斯	2,077,462.0
伯利兹	3,044,663.0
玻利维亚	1,147,972.0
巴西	171,454,265.0
开曼群岛	7,909.0
智利	237,514,600.0



国别(或地区)	2007年1—4月 金额
哥伦比亚	89,032,474.0
多米尼克	1,342.0
哥斯达黎加	72,422,255.0
古巴	3,143,083.0
多米尼加共和国	4,658,227.0
厄瓜多尔	41,012,099.0
格林纳达	250,222.0
危地马拉	70,398,877.0
圭亚那	1,392,898.0
海地	1,432,539.0
洪都拉斯	16,557,833.0
牙买加	8,187,635.0
墨西哥	405,712,739.0
蒙特塞拉特	2,147.0
尼加拉瓜	12,822,093.0
巴拿马	2,930,804.0
巴拉圭	1,100,577.0
秘鲁	37,236,719.0
圣卢西亚	27,769.0
圣文森特和格林纳丁斯	371,178.0
萨尔瓦多	3,378,199.0
苏里南	32,092.0
特立尼达和多巴哥	2,455,965.0
乌拉圭	37,557,715.0
委内瑞拉	794,970.0
英属维尔京群岛	44,907.0
圣皮埃尔和密克隆	64,468.0
荷属安地列斯群岛	1,891.0
拉美洲其他	20,198.0
北美洲	4,111,578,042.0
加拿大	22,238,200.0
美国	4,088,755,339.0
格陵兰	331,525.0
百慕大	252,978.0
大洋洲	233,193,718.0
澳大利亚	116,083,083.0



国别(或地区)	2007年1—4月 金额
库克群岛	26.0
斐济	2,975,985.0
瑙鲁	2,574.0
新喀里多尼亚	16,456.0
瓦努阿图	20,239.0
新西兰	112,818,876.0
巴布亚新几内亚	1,022,818.0
所罗门群岛	63,169.0
汤加	16,880.0
基里巴斯	993.0
法属波利尼西亚	46,336.0
大洋洲其他	126,283.0
其他地区	2,137.0
国(地)别不详的	2,137.0
*欧盟28国	871,308,193.0

*此项为特殊地区专项统计，计算总额时请勿统计在内。

版 权 声 明

本报告的内容，包括但不限于其文本、数据和图像，版权为

中华人民共和国商务部

中国食品土畜进出口商会

共同所有（以下称“版权所有方”）。保留所有权利。

使用授权

版权所有方据此授权您拷贝和显示本报告的内容，但仅限于个人或资料性及非商业用途，您所做的任何拷贝必须包含本版权声明。在未事先得到版权所有方书面允许的情况下，您无权对报告内容作任何改动。

[意见反馈](#)